

Keschnadel und Piz Kesch

Schöne Klettertour und Überschreitung zum Piz Kesch.



Keschnadel und Piz Kesch

Schöne Klettertour und Überschreitung zum Piz Kesch.

VORTAG

ES-CHA HÜTTE

Wir treffen uns zum Abendessen in der Chamanna Es-cha, besprechen den Tagesablauf und prüfen unsere Ausrüstung.

▲ 2593 m ⌚ 1.5 Stunden ↑ 350 hm / 1.5 h ↪ einfacher Wanderweg

TAG 1

KESCHNADEL UND ÜBERSCHREITUNG ZUM PIZ KESCH

Von der Es-cha Hütte steigen wir auf zur Porta d'Es-cha. Über den Gletscher gehen wir nur ganz kurz bis zum Einstieg an der Keschnadel. Schöne Kletterei im vierten Grad führt uns hoch auf den Gipfel. Wenn es die Verhältnisse zulassen setzen wir unsere Tour gleich fort und machen noch die Überschreitung zum Piz Kesch. Nun steigen wir über den Normalweg ab und zurück zur Es-cha Hütte.

▲ 3418 m ⌚ 7.5 Stunden ↑ 850 hm / 5 h ↓ 850 hm / 2.5 h ↪ Kletterei im vierten Grad, Trittsicherheit

Keschnadel und Piz Kesch

Schöne Klettertour und Überschreitung zum Piz Kesch.

Preise Gruppe

(Mindestens 1 bis maximal 2 Teilnehmer)

Preise Privat

1010 CHF

eine Person

1260 CHF

zwei Personen

(Maximale Teilnehmerzahl pro Bergführer: 2)



Inklusivleistungen

- Bergführer
- Übernachtung
- Halbpension
- Marschtee



Zusatzkosten

- Getränke beim Abendessen



Buchbare Zusatzleistungen

Keschnadel und Piz Kesch








Schöne Klettertour und Überschreitung zum Piz Kesch.

 **Saison**
Juli - September

 **Wochentage**
nur Privat

 **Dauer**
1 Tag

 **Schwierigkeit**
mittel

<p> Anforderungen</p> <p>Kletterei im vierten Grad, Trittsicherheit</p>	<p> Material</p> <ul style="list-style-type: none"> • Klettergurt • Kletterfinken • Steigeisen • Pickel • Kletterhelm <p> komplette Materialliste</p>	<p> Treffpunkt</p> <p>Wir treffen uns zum Abendessen auf der Es-cha Hütte.</p>
<p> Anreise</p> <p>Parkplätze: Am Albulapass gibt es Parkplätze, da wo der Hüttenweg auf die Es-cha Hütte beginnt.</p>	<p> Unterkunft / Komfort</p> <p>einfach SAC Hütte</p>	<p> Good to know</p> <p>Wir kommen auf dem Abstieg wieder bei der Es-cha Hütte vorbei. Du kannst dort also auch etwas deponieren. Den Piz Kesch kann man auch von der Keschhütte aus besteigen.</p>

Keschnadel und Piz Kesch

Schöne Klettertour und Überschreitung zum Piz Kesch.

